



电脑采购报告



目录

- 引言
- 电脑市场分析
- 采购需求分析
- 电脑产品比较
- 采购决策
- 总结与建议



01

引言

Chapter





报告目的

评估电脑硬件市场状况

分析不同品牌和型号电脑的性能和价格

为公司采购合适的电脑提供决策依据





报告背景

公司业务发展需要大量电脑设备



DESIGN

现有电脑设备老化，性能不足

市场上的电脑硬件技术不断更新换代

BACKGROUND

To generate compelling site, well-defined imagery. Background imagery is essential to establish the look and feel of your site. Quality of the imagery, color palette, and typography all contribute to the overall look and feel of your site. The background imagery should be consistent with the overall design and branding of the site.



02

电脑市场分析

Chapter



市场概况



全球电脑市场规模持续增长，尤其在发展中国家，增长速度较快。

。



个人电脑市场趋于饱和，但平板电脑和笔记本电脑市场仍有增长空间。



企业采购需求持续增长，尤其在云计算和大数据领域。



主流品牌与型号



惠普

HP Spectre、HP
Envy、HP Pavilion



联想

ThinkPad、Yoga、
ThinkCentre



苹果

MacBook Air、
MacBook Pro、
iMac



戴尔

XPS、Inspiron、
Alienware

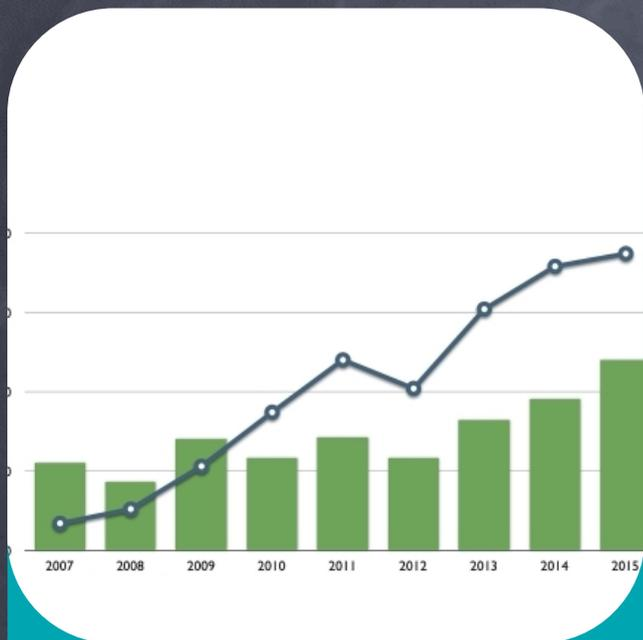


华硕

ZenBook、
VivoBook、ROG



价格走势分析



随着技术的不断进步，电脑硬件成本逐渐降低，导致整体价格下降。



高端电脑市场价格相对稳定，而中低端电脑市场竞争激烈，价格波动较大。



企业采购量大，价格相对较低，但随着原材料成本的上涨，未来价格可能有所上升。



03

采购需求分析

Chapter



采购目标

高效办公

满足日常办公需求，如文档处理、表格制作、PPT制作等。




高效学习

满足在线学习、视频会议等学习需求。




娱乐休闲

满足看电影、听音乐、玩游戏等休闲娱乐需求。



采购预算

	K	L	M
	0		生海鲜
0	0		和快递包裹一起寄走
0	0		11号下午或者12号
	35		
3	0		魏文
5	0		
8			
5	0		
6			
3	0		
9	0		
0	0		
2			
0			
3			微店
5			魏文
6			
3			
0			
0			
0			



基 本 参 数				
奖蓝色号	不中号	复式选号	组	
1	15		17.7	
0	27		1.1	
金 额		总		
12,404,762				
5,316,326		调 节 基 金		
17,721,088		设 奖 基 金		
35,442,176		合 计		
派 彩				
红色号	蓝色号	奖项总额	高奖比	总奖比
6	1	6,124,101	70%	35%
6	0	2,624,615	30%	15%
		8,748,716	100%	50%
5	1	486,000		3%
5	0	486,000		3%
4	1	1,053,000		6%
4	0	789,750		5%
3	1	585,000		3%
2	1	1,316,250		8%
1	1	2,421,900		14%
0	1	1,480,050		9%
		8,617,950		47%
		17,366,666		100%



预算范围

根据公司的财务状况和采购目标，确定电脑采购预算范围为3000元至5000元。



性价比

在预算范围内选择性价比最高的电脑配置，确保性能与价格之间的平衡。

以上内容仅为本文档的试下载部分，为可阅读页数的一半内容。如要下载或阅读全文，请访问：
<https://d.book118.com/446134104211010105>